

¿Sabías qué...?



Colegio Salesianos Atocha
3º Trimestre 2015-16
2º Educación Infantil

PASTORAL 2º E.I.



ABRIL: SOMOS + ALEGRES CONTIGO SOMOS + FUERTES CON LA VIDA

JESÚS

VIVE: ESTAD SIEMPRE ALEGRES Y QUERED A LOS DEMÁS

Oración:

Buen Jesús

que nos contagias tu alegría;
ayúdanos a no quedarnos quietos
y que muchos hermanos y hermanas nuestros
disfruten también de la alegría de tu amor.

Y te lo pedimos a Ti

Que vives y reinas

Por los siglos de los siglos.

Amen




CANTOS: www.youtube.com/watch?v=iV6nDEOPNI4

www.youtube.com/watch?v=vuGjurCf6H0

- Respetamos el turno de palabra, escuchando siempre.

-Respetamos los gustos, opiniones y manera de ser del otro...



A DESTACAR:

-Celebración de la Pascua.

-Día del libro.



¡FELIZ PASCUA DE RESURRECCIÓN!

ORACIÓN: AVEMARÍA

DIOS TE SALVE **MARÍA**

LLENA ERES DE GRACIA
EL SEÑOR ES CONTIGO
BENDITA TU ERES
ENTRE TODAS
LAS MUJERES
Y BENDITO ES EL FRUTO
DE TU VIENTRE,
JESÚS



SANTA MARÍA
MADRE DE DIOS
RUEGA
POR NOSOTROS
PECADORES
AHORA
Y EN LA HORA
DE NUESTRA MUERTE
AMÉN

«Salvando tu alma, serás feliz para siempre;
pero, si la pierdes, lo pierdes todo:
alma, cuerpo, cielo, Dios,
que es tu supremo fin...
y esto, por toda la eternidad»

(Don Bosco).

MAYO: CON NUESTRA MADRE MARÍA SOMOS UNA FAMILIA.

TENGO EN CASA A MI MAMÁ

Tengo en casa a mi mamá,
pero mis mamás son dos,
en el cielo está la virgen,
que es también mamá de Dios.
Las dos me quieren a mí,
las dos me entregan su amor,
a las dos las busco y las llamo,
a las dos las quiero yo.
Cada día al despertar,
me da un beso mi mamá,
mi mamá del cielo viene
si me acuerdo de rezar.



A DESTACAR:

- Celebración del día de la Madre.
- Salida Granja Escuela.
- Día de San Isidro.
- Día de María Auxiliadora.

A María, nuestra madre

Querida Virgen María.
Gracias por ser
nuestra mamá en la fe,
por estar cerca nuestro
y cuidarnos mucho
como hiciste con Jesús-niño.
Quiero conocer mejor a tu hijo
y a quererlo más cada día.
Quiero vivir como Jesús.
Ser buen hijo,
buen hermano
y buen amigo.
Contagíame tu esperanza.
Que aprenda, como vos,
a vivir en las manos de Dios.
Ayúdame a hacer crecer mi fe.
Madre Buena, enseñame a seguir
los pasos de Jesús.



*«Seamos devotos,
sobre todo, de María Santísima;
invoquémosla de corazón y
Ella nos protegerá»
(Don Bosco).*

JUNIO: SOY + FUERTE CON DIOS, GRACIAS!

Señor Jesús,
Cuando el día ya termina,
y llega la noche,
Te doy gracias por las alegrías
Que he tenido hoy;
Y te pido perdón por las veces
Que he hecho sufrir a los demás.



Señor Jesucristo,
Guárdame durante esta noche,
Guarda a mis padres y hermanos,
Guarda a mis familiares y amigos.
Y enséñame a quererte cada día más...
Así sea

www.yamita.org

DIOS CREÓ TODO

Dios creó todo y lo hizo bien,
hizo las cosas y a mí también(bis)

Dios creó mi cuerpo y

tengo dos manos

con ellas le alabo,

bendito sea dios(bis)

Dios creó todo y lo hizo bien,

hizo las cosas y a mí también(bis)

Oración del mes:

- “Ángel de la guarda”
- Oración para bendecir la mesa
- Jesusito de mi vida
- Avemaría

*«La mejor manera de adquirir méritos
consiste en hacer el bien sin mirar a quien,
cada vez que esté a nuestro alcance,
sin esperar recompensa del mundo,
sino de Dios solamente»*

(Don Bosco).

FESTIVAL FIN DE CURSO



EN ESTE TRIMESTRE VAMOS A TRABAJAR.....

ESTE TRIMESTRE HE DESCUBIERTO / APRENDIDO



El miedo, la gratitud y los celos



El ballet de los polluelos en sus cascarones, de Mussorgsky

El fondo del mar



Técnicas plásticas:
collage, dibujo,
pintura, estampación...



Campo de amapolas en Argenteuil, de Monet



Peter Pan, de Barrie

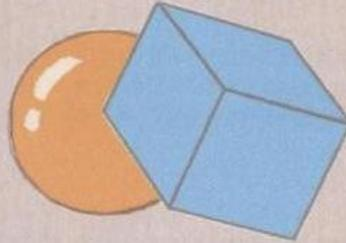
Iniciación a la suma

$$3 + 3$$

La lógica
de una serie

Canciones,
trabalenguas...

La mezcla
del rojo y el azul:
el lila



La esfera y el cubo


6

El número 6



Las plantas
aromáticas

La fruta y la verdura
del huerto



Los animales
de la granja




La receta


Las nociones *pesado,*
ligero, lento y rápido

¡Y MUCHO MÁS!


Lectoescritura

Seguimos trabajando la discriminación auditiva y la escritura de las letras trabajadas. Nos iniciaremos en la lectura de sílabas y palabras.





8. Wake up, Tex!




pig


chick




cow



sheep



horse



hen



Good morning, Goodnight

Get out of bed, Open your eyes.

Go to bed, Close your eyes



9. Safe in the sun



Let's have a picnic!



OS RECORDAMOS

- BABI marcado nombre y cinta para colgar.
- TAZA marcada con nombre.
- AGENDA marcada con foto y nombre.
- MOCHILA marcada con nombre y aula.
- MUDA marcada nombre y aula.
- ABRIGOS marcados con nombre y cinta para colgar.
- AUTORIZACIONES (recogida niños).
- INFORMES MÉDICOS (sí los hubiera).

Y ADEMÁS....

- Practicar a sacar las mangas de chaquetas, abrigo, babi,...cuando están del revés.
- Practicar el ponerse la mochila.
- -Trabajar el ponerse y quitarse el abrigo, y subir y bajar cremalleras.
- Trabajar la higiene corporal después del baño

EL EQUIPO DE EDUCACIÓN INFANTIL
OS DESEA

